



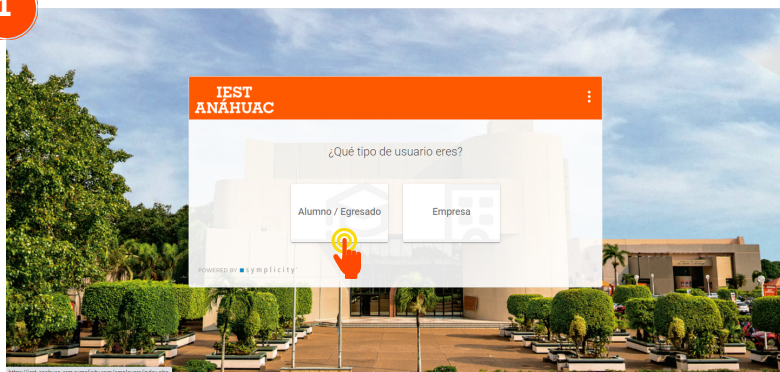
GUÍA PARA ACCEDER A SYMPPLICITY (1º VEZ)

Estimado Egresado, te damos la bienvenida a la nueva plataforma de Empleabilidad del IEST Anáhuac. ¡Aprovecha todos sus beneficios!

Puedes ingresar al siguiente link: [CLICK HERE](#)



1



Si ingresas por primera vez,
favor de revisar las

Normas para usuarios



Posteriormente, ingresa a la
liga y selecciona entrar como
Alumno/Egresado

2



Da clic en la opción
Egresados: Usar correo electrónico personal
que se encuentra de color blanco

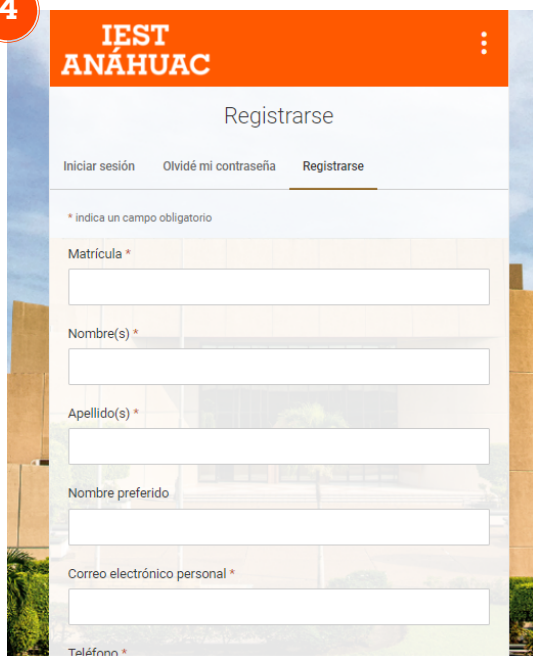
3



Da clic en el botón
Registrarse
(Lado derecho)

GUÍA PARA ACCEDER A SYMPPLICITY (1º VEZ)

4

The image shows a registration form for IEST Anáhuac. The header is orange with the text "IEST ANÁHUAC" and a menu icon. Below the header, there's a "Registrarse" button. The form includes fields for "Matrícula *", "Nombre(s) *", "Apellido(s) *", "Nombre preferido", "Correo electrónico personal *", and "Teléfono *". A note at the top says "* indica un campo obligatorio".

Llena el formulario y al final confirma la casilla de verificación y da clic en

Enviar

Revisa tu bandeja de entrada de correo electrónico ya que recibirás un correo como este:

5

¡Bienvenido(a) a Empleabilidad Anáhuac! ➤ Recibidos x

Empleabilidad.IESTAnahuac@csm.symplicity.com
para mí ▼

16:23 (hace 15 minutos) ☆

Hola SIBYL RUBI,

Bienvenido a nuestra plataforma de empleabilidad en línea. Aquí, los alumnos y egresados de nuestra universidad pueden: explorar oportunidades de empleo y prácticas profesionales, confirmar su asistencia a eventos sobre la empleabilidad, y compartir su CV con las empresas que están reclutando en nuestro sistema.

Ya hemos creado una cuenta para ti. Simplemente tienes que establecer tu contraseña e iniciar tu primera sesión,

[Establece la contraseña](#)

Empieza tu búsqueda de empleo completando tu "Perfil" y cargando tu CV en la sección de "Documentos".

Para iniciar sesión en el futuro:


URL: <https://iest-anahuac-csm.symplicity.com/students>

Nombre de usuario:

Entra al link que indica para
Establecer la contraseña

GUÍA PARA ACCEDER A SYMPPLICITY (1º VEZ)

6



Aquí establece una contraseña de al menos 6 caracteres.

Procura que sea una fácil de recordar a futuro.

Da clic en “Guardar” y ¡Listo!

¡BIENVENIDO!!

7



Ahora descubre y personaliza tu perfil, sube tu CV y participa en todos los eventos que tenemos para ofrecerte.

Para cualquier duda o comentario, por favor contáctanos:

empleabilidad@iest.edu.mx